

Инвалидные подъемники и подъемное оборудование.

# с 9:00 до 17:30

Понедельник - Пятница Выходной: Сб - Вс

+7 (495) 926-48-66 +7 (800) 555-48-65

### 1. Контактная информация

Заказчик: \*

ŀ

Контактное лицо: \*

Телефон: **\*** 

### 2. Адрес места установки

| Населенный пункт: <del>*</del> | Улица: | Дом: |
|--------------------------------|--------|------|
|                                |        |      |

Доставка оборудования

Монтаж оборудования

# 3. Тип исполнения \*

На улице

В помещении

## 4. Установка

Установка к стене

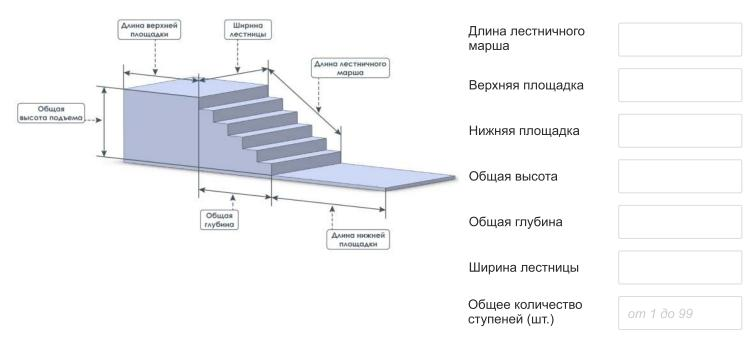
Отдельностоящая установка

Опросный лист для расчета стоимости Подъемной платформы ИНВАЛИФТ в стандартной комплектации



# 5. Размеры лестницы

Данные размеры лестницы необходимы для расчета точной стоимости вашего подъемника. Все значения указываются в миллиметрах (мм).



## 6. Размеры всех ступеней лестницы

Для расчета стоимости «отдельностоящей установки» необходимо указать размеры всех ступеней в миллиметрах.



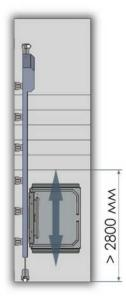
| № ступени | Высота «А» | Длина «В» |
|-----------|------------|-----------|
| 1         |            |           |
| 2         |            |           |
| 3         |            |           |
| 4         |            |           |
| 5         |            |           |
| 6         |            |           |
| 7         |            |           |
| 8         |            |           |
| 9         |            |           |
| 10        |            |           |
| 11        |            |           |
| 12        |            |           |
| 13        |            |           |
| 14        |            |           |
| 15        |            |           |
| 16        |            |           |

# 7. Расположение приводной части





# 8. Тип платформы



Платформа проходная (нижняя площадка более 2800 мм)

## Проходная

При размере нижней площадки менее 1500 мм просим вас приложить файл с фото или проектом места установки для оценки возможности установки подъемника ИНВАЛИФТ.

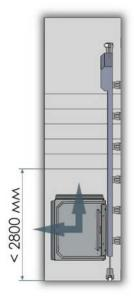
### 9. Расположение поста управления

Пост управления на стене

Пост управления на выносной стойке



Справа



Платформа с боковым въездом (нижняя площадка менее 2800 мм) С боковым выездом

#### 10. Антивандальное исполнение

Да

Нет

#### 11. Диспетчеризация

Да

Нет

#### 12. Цвет исполнения подъемника



В качестве опции доступна покраска подъемника в любой цвет по шкале RAL.



#### 13. Количество

ш٣

#### 14. Дополнительная информация

#### Стандартная комплектация подъемника включает:

Исполнение по УХЛ 4.2 (для использования внутри помещения). Платформа: 900х1250 мм, проходная. Настенный пост управления. Крепление направляющих к стене. Цвет исполнения серый RAL 9006. Электропитание: 1-фаза 220В, 50 Гц. Мощность: до 0,75 кВт. Управление: кнопочно-клавишное, аварийная кнопка на платформе.

000 «ИНВАПРОМ» Юр.адрес:117342 г. Москва ул. Бутлерова д. 17Б Почтовый адрес: 115516 г. Москва, ул. Промышленная, д. 11, стр. 3, оф. 400A Телефон: 8-800-555-48-65, +7-495-926-48-66 www.invaprom.ru, lift@invaprom.ru